

# 超星平台及学习通在线学习指南——学生版

## 第一步：下载“学习通”

学生可在手机应用市场搜索并下载“学习通”，或直接扫如下二维码进行下载。



## 第二步：登录和注册

### (1) 如果你是初次登录者：

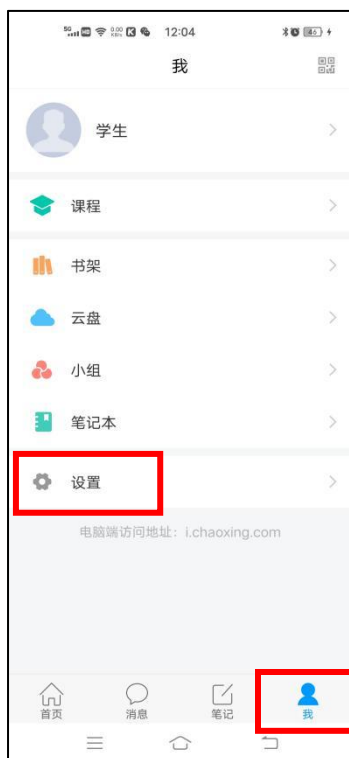
请点击学习通进入“登录”页面，选择“新用户注册”，输入手机号获取验证码、设置密码，输入学校（天津商业大学）、学号完成认证。



## （2）如果你已使用手机号注册学习通

①已认证学号：使用手机号和密码直接登录即可；

②未认证学号：使用手机号和密码直接登录。登录后点我→设置→帐号管理  
→单位设置→添加单位：天津商业大学，输入学号完成认证。



## 第三步：在线学习

### （1）手机端学习（学习通）

按照以上第一步、第二步完成注册认证登录后，点击“我”——“课程”，选择要学习的课程进入。

点“章节”，完成相关内容学习。

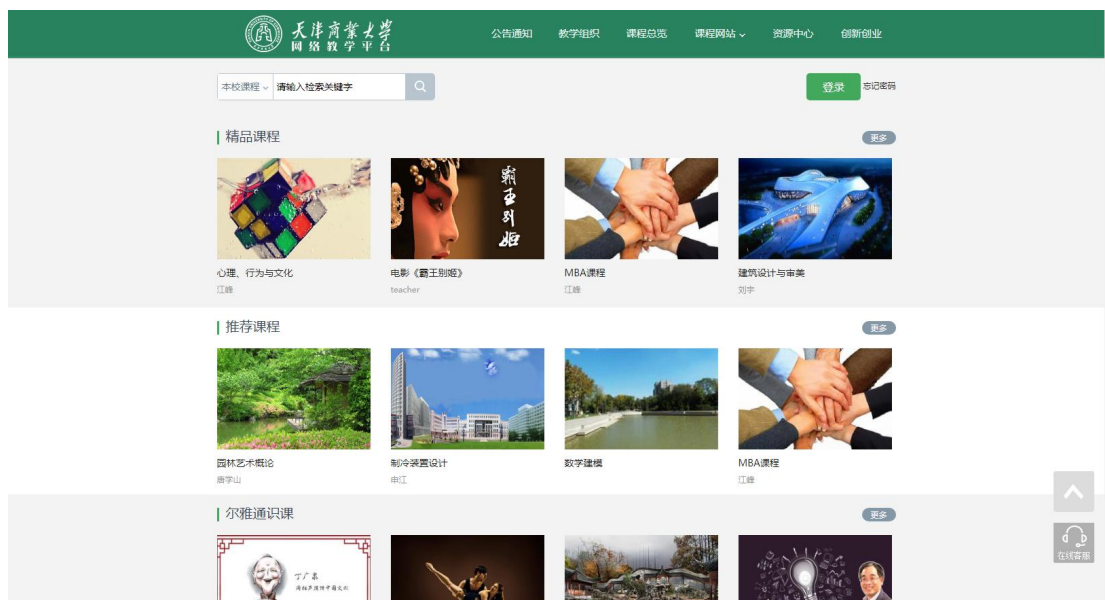
点击“任务”，“作业/考试”，完成对应的课程任务。



## (2) 电脑端学习

打开学校网络教学平台网址，点击“登录”按钮。

登录网址：<http://tjcu.gj.chaoxing.com>

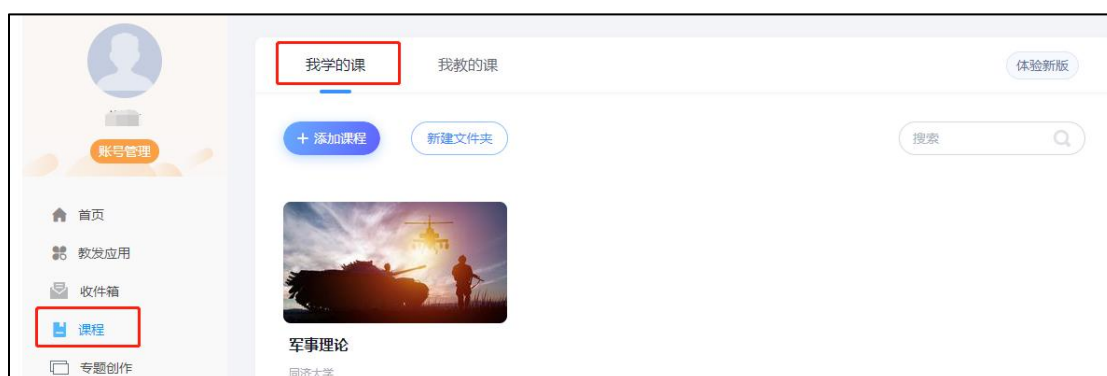


该界面输入手机号、密码登录（密码为手机号注册时设定的密码）。

The login interface features two tabs: "手机号登录" (Phone Number Login) and "机构账号登录" (Institution Account Login). Under the "手机号登录" tab, there are input fields for "手机号" (Phone Number) and "密码" (Password), with a "忘记密码?" (Forgot Password?) link next to the password field. A blue "登录" (Login) button is positioned below these fields. At the bottom left, there are links for "新用户注册" (New User Registration) and "手机验证码登录" (Mobile Verification Code Login). On the right side, there is a large QR code with the text "使用学习通APP扫码登录" (Use XueXiaoTong APP to scan and login) below it.

登录后，右上角点击进入“学习空间”进行学习。

在学习空间左侧，点击“课程”——我学的课——选择课程进行学习。



左侧点击“章节”，完成相关内容学习，未完成时，任务点为黄色圆点，视频、章节测验完成后，任务点变成绿色圆点。

点击“考试”，完成对应的课程任务。

